



Datensicherung im AI-Bietercockpit

Um Ihre Ausschreibungsunterlagen aus dem AI-Bietercockpit zu sichern und abzulegen, gehen Sie bitte wie folgt vor:

Schritt 1

Rufen Sie im AI-Bietercockpit die Ausschreibung auf, die Sie sichern möchten. Ausschreibungen, die auf Ihrem Rechner sichern können, erkennen Sie an dem Symbol einer Festplatte. (Siehe Screenshot unten)

Falls eine Ausschreibung ein anderes Symbol aufweist, wurde diese nicht in Ihr Bietercockpit geladen oder bearbeitet. Bitte überprüfen Sie gegebenenfalls, ob diese Ausschreibung auf einem anderen Rechner im Unternehmen bearbeitet und geladen wurde, sofern Sie auch diese sichern möchten.

Schritt 2

Öffnen Sie das Bietercockpit und wechseln Sie in das Menü Ausschreibungen. Sie befinden sich nun in der Übersicht der Ausschreibungen.

AI BIETERCOCKPIT

Datei Bearbeiten Info

Nachrichten

Ausschreibungen

Archiv

Leistungsverzeichnisse

Einstellungen

Übersicht der Ausschreibungen

Übersicht der Ausschreibungen ☐ Nur geladene Ausschreibungen anzeigen Filter:

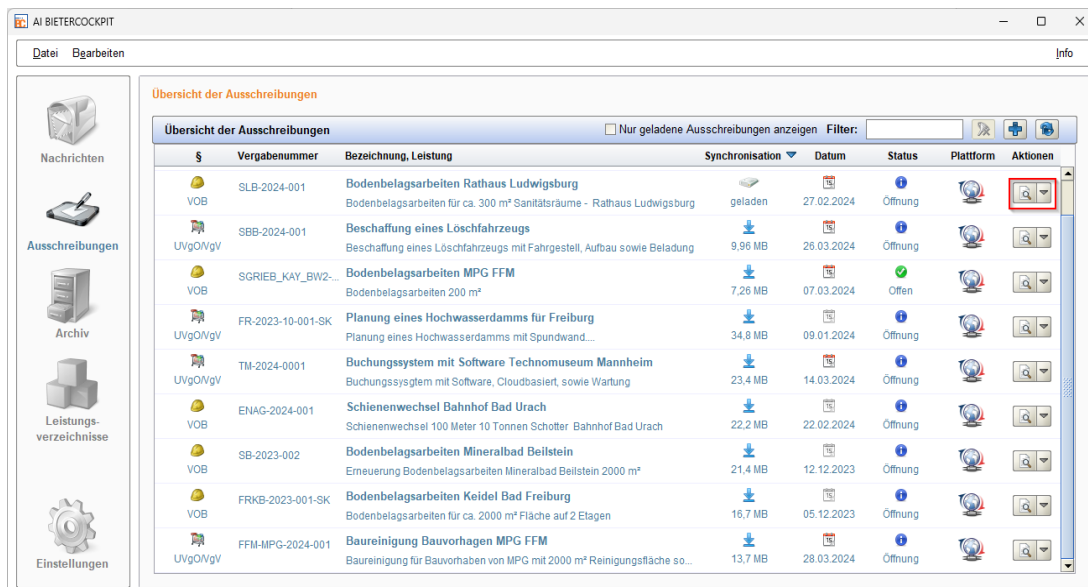
	Vergabenummer	Bezeichnung, Leistung	Synchronisation	Datum	Status	Plattform	Aktionen
VOB	SLB-2024-001	Bodenbelagsarbeiten Rathaus Ludwigsburg	geladen	27.02.2024	Öffnung		
UVgÖVgV	SBR-2024-001	Beschaffung eines Löschfahrzeugs		26.03.2024	Öffnung		
		Beschaffung eines Löschfahrzeugs mit Fahrgestell, Aufbau sowie Beladung	9,95 MB	26.03.2024	Öffnung		
VOB	SGRIED_KAY_DW2...	Bodenbelagsarbeiten MPG FFM	7,26 MB	07.03.2024	Öffnung		
UVgÖVgV	FR-2023-10-001-SK	Planung eines Hochwasserdammes für Freiburg	34,8 MB	09.01.2024	Öffnung		
		Planung eines Hochwasserdammes mit Spundwand...					
UVgÖVgV	TM-2024-0001	Buchungssystem mit Software Technomuseum Mannheim	23,4 MB	14.03.2024	Öffnung		
		Buchungssystem mit Software, Cloudbasiert, sowie Wartung					
VOB	ENAG-2024-001	Schienenwechsel Bahnhof Bad Urach	22,2 MB	22.02.2024	Öffnung		
		Schienenwechsel 100 Meter 10 Tonnen Schotter Bahnhof Bad Urach					
VOB	SB-2023-002	Bodenbelagsarbeiten Mineralbad Beilstein	21,4 MB	12.12.2023	Öffnung		
		Erneuerung Bodenbelagsarbeiten Mineralbad Beilstein 2000 m²					
VOB	FRKB-2023-001-SK	Bodenbelagsarbeiten Keldel Bad Freiburg	16,7 MB	05.12.2023	Öffnung		
		Bodenbelagsarbeiten für ca. 2000 m² Fläche auf 2 Etagen					
UVgÖVgV	FFM-MPG-2024-001	Baureinigung Bauvorhaben MPG FFM	13,7 MB	28.03.2024	Öffnung		
		Baureinigung für Bauvorhaben von MPG mit 2000 m² Reinigungsfläche so...					



Schritt 3

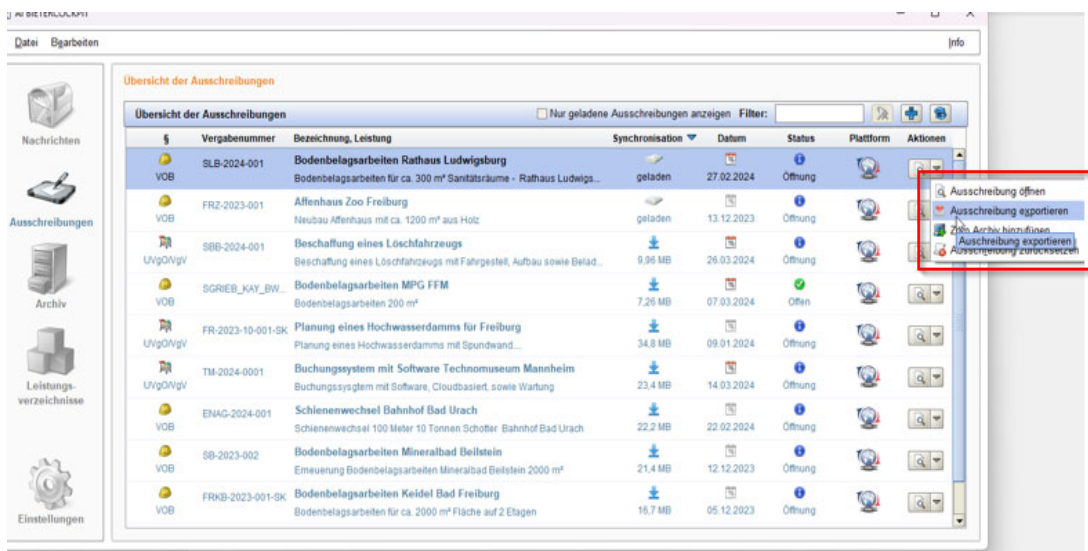
Wählen Sie die **Ausschreibung** aus, die Sie **sichern** möchten.

Unter dem Menüpunkt „**Aktionen**“, befindet sich eine Pfeiltaste. Klicken diese an.



Schritt 4

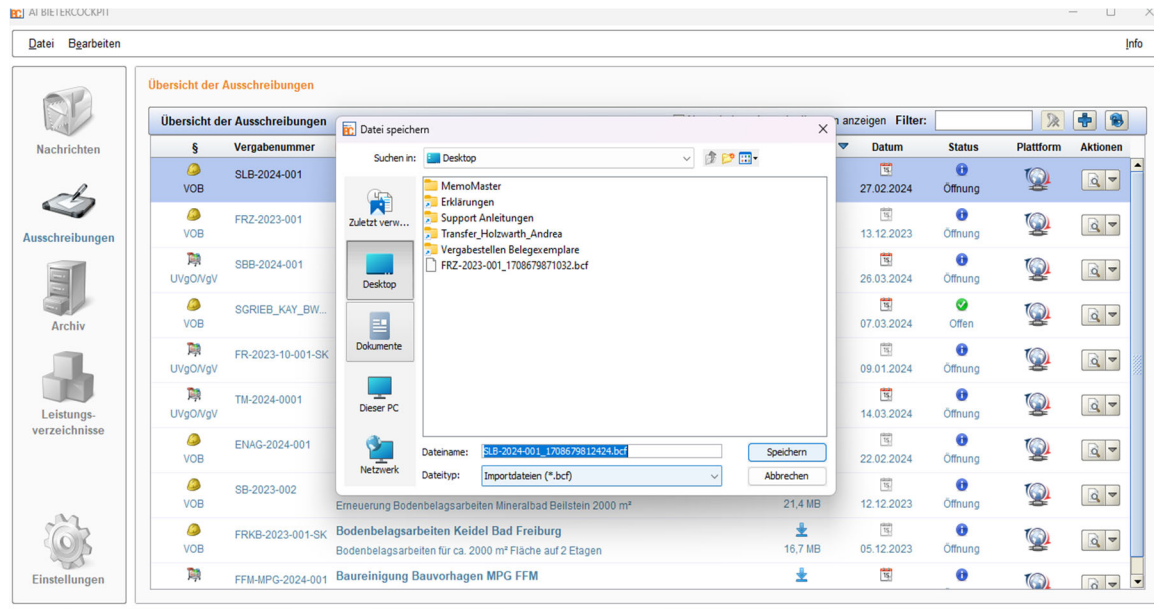
Verwenden Sie die Option „**Ausschreibung exportieren**“.





Schritt 5

Wählen Sie nun im Pop-Up-Fenster „Datei speichern“ aus, und legen sie fest, unter welchem Speicherpfad Sie die Vergabeunterlagen ablegen möchten (etwa Desktop, dieser PC, Dokumente etc.) und klicken Sie anschließend auf „Speichern“.



Schritt 6

Wechseln Sie nun in den Ablageordner, in den Sie die Datei gespeichert haben. Klicken Sie mit der **rechten Maustaste** Ihre Datei an und **benennen Sie diese BCF- Datei** in eine **ZIP-Datei** um.

FRZ-2023-001_1708679871032 (2).zip	✓	23.02.2024 11:11	ZIP-komprimierter O...	22.386 KB
FRZ-2023-001_1708679871032.bcf	✓	23.02.2024 10:48	BCF-Datei	26.312 KB
FRZ-2023-001_1708679871032.zip	✓	23.02.2024 10:53	ZIP-komprimierter O...	22.386 KB

Entfernen Sie dafür das **Wort bcf** und **ersetzen** Sie es durch **zip**

FRZ-2023-001_1708679871032.bcf	✓	23.02.2024 10:48	BCF-Datei	26.312 KB
FRZ-2023-001_1708679871032.zip	✓	23.02.2024 10:53	ZIP-komprimierter O...	22.386 KB

Sie haben nun Ihre Unterlagen erfolgreich als ZIP-Datei gespeichert!

Hinweis: Für Ausschreibung, die sich im Archiv befinden, sichern Sie die Datei über die gleiche Vorgehensweise.

**Wollen Sie auch Nachrichten und deren Anhänge speichern?
Achten Sie auf die Anleitung auf den folgenden Seiten.**



Nachrichten und PDF-Anhänge zur Ausschreibung speichern

Schritt 1

Rufen Sie im AI-Bietercockpit noch einmal die Ausschreibung auf, die Sie zuvor gesichert haben.

Schritt 2

Klicken Sie die gewünschte Ausschreibung mit einem Doppelklick an, um sie zu öffnen.

§	Vergabenummer	Bezeichnung, Leistung	Synchronisation	Datum	Status	Plattform	Aktionen
VOB	SLB-2024-001	Bodenbelagsarbeiten Rathaus Ludwigsburg Bodenbelagsarbeiten für ca. 300 m² Sanitätsräume - Rathaus Ludwigsburg	geladen	27.02.2024	Öffnung		
UVgO/VgV	SBB-2024-001	Beschaffung eines Löschfahrzeugs Beschaffung eines Löschfahrzeugs mit Fahrgestell, Aufbau sowie Beladung	9,95 MB	26.03.2024	Öffnung		
VOB	SGRIEB_KAY_BW2...	Bodenbelagsarbeiten MPG FFM Bodenbelagsarbeiten 200 m²	7,26 MB	07.03.2024	Öffnen		
UVgO/VgV	FR-2023-10-001-SK	Planung eines Hochwasserdammes für Freiburg Planung eines Hochwasserdammes mit Spundwand...	34,8 MB	09.01.2024	Öffnung		
UVgO/VgV	TM-2024-0001	Buchungssystem mit Software Technomuseum Mannheim Buchungssystem mit Software, Cloudbasiert, sowie Wartung	23,4 MB	14.03.2024	Öffnung		
VOB	ENAG-2024-001	Schienenwechsel Bahnhof Bad Urach Schienenwechsel 100 Meter 10 Tonnen Schotter Bahnhof Bad Urach	22,2 MB	22.02.2024	Öffnung		
VOB	SB-2023-002	Bodenbelagsarbeiten Mineralbad Beilstein Erneuerung Bodenbelagsarbeiten Mineralbad Beilstein 2000 m²	21,4 MB	12.12.2023	Öffnung		
VOB	FRKB-2023-001-SK	Bodenbelagsarbeiten Keidel Bad Freiburg Bodenbelagsarbeiten für ca. 2000 m² Fläche auf 2 Etagen	16,7 MB	05.12.2023	Öffnung		
UVgO/VgV	FFM-MPG-2024-001	Baureinigung Bauvorhaben MPG FFM Baureinigung für Bauvorhaben von MPG mit 2000 m² Reinigungsfläche so...	13,7 MB	28.03.2024	Öffnung		

Schritt 3

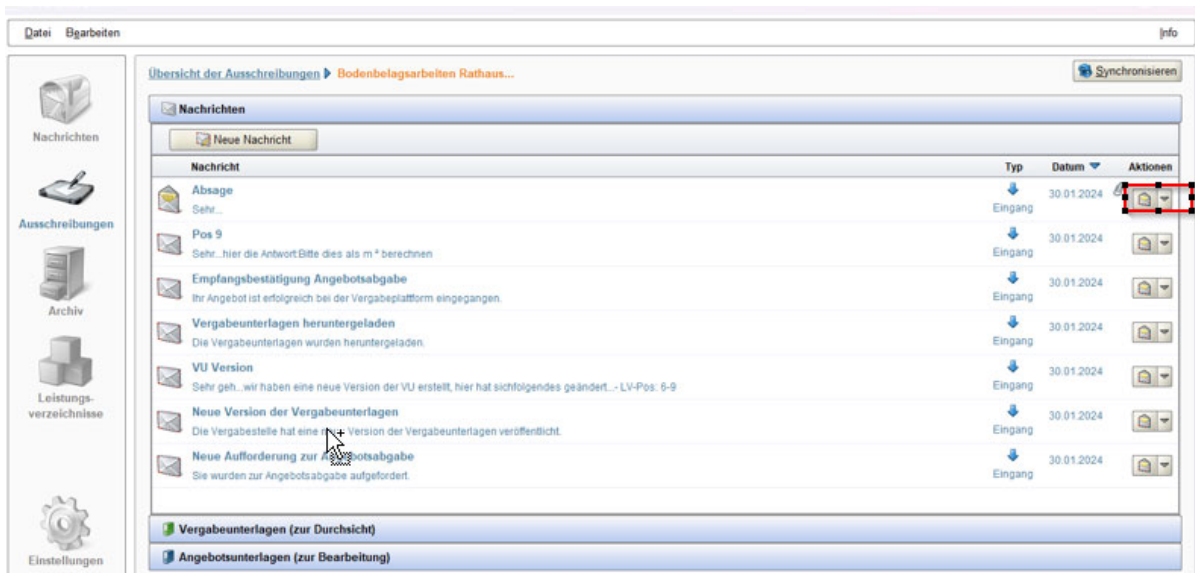
Klicken Sie nun den Reiter „Nachrichten“, auf der rechten Seite an.
In den meisten Fällen landen Sie hier automatisch.

Nachricht	Typ	Datum	Aktionen
Abgabe Zeit...	Eingang	30.01.2024	
Pos 9	Eingang	30.01.2024	
Sehr hier die Antwort Bitte das als m² berechnen	Eingang	30.01.2024	
Empfangsbereitigung Angebotsabgabe	Eingang	30.01.2024	
Ihr Angebot ist erfolgreich bei der Vergabeplattform eingegangen.	Eingang	30.01.2024	
Vergabeunterlagen heruntergeladen	Eingang	30.01.2024	
Die Vergabeunterlagen wurden heruntergeladen.	Eingang	30.01.2024	
VU Version	Eingang	30.01.2024	
Sehr geh... wir haben eine neue Version der VU erstellt, hier hat sich folgendes geändert... LV-Pos: 6-9	Eingang	30.01.2024	
Neue Version der Vergabeunterlagen	Eingang	30.01.2024	
Die Vergabeunterlagen hat eine neue Version der Vergabeunterlagen veröffentlicht	Eingang	30.01.2024	
Neue Aufforderung zur Angebotsabgabe	Eingang	30.01.2024	
Sie wurden zur Angebotsabgabe aufgefordert	Eingang	30.01.2024	



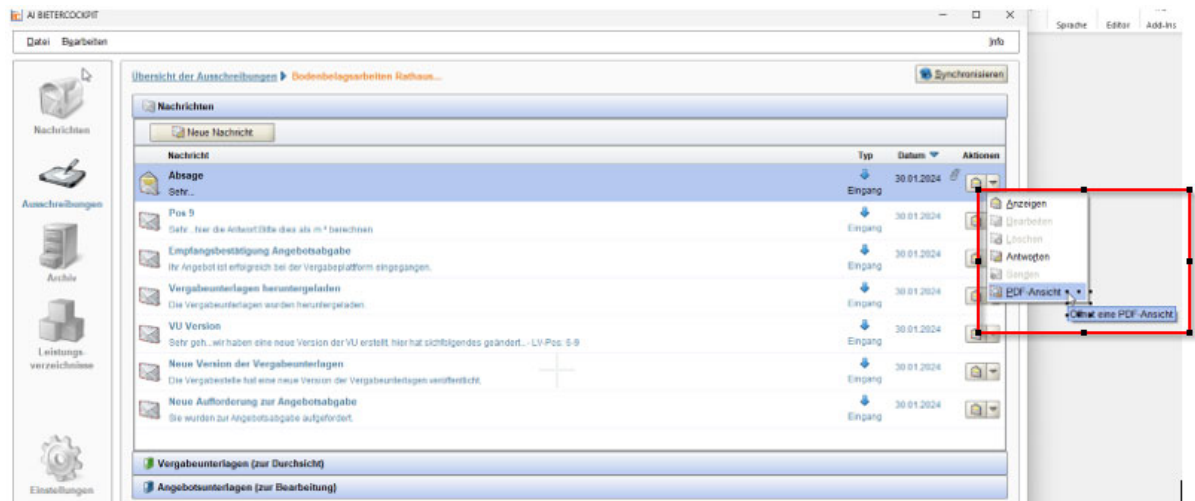
Schritt 4

Klicken Sie unter dem Menüpunkt „Aktion“ auf die **Pfeiltaste**, bei der Nachricht, die Sie speichern möchten.



Schritt 5

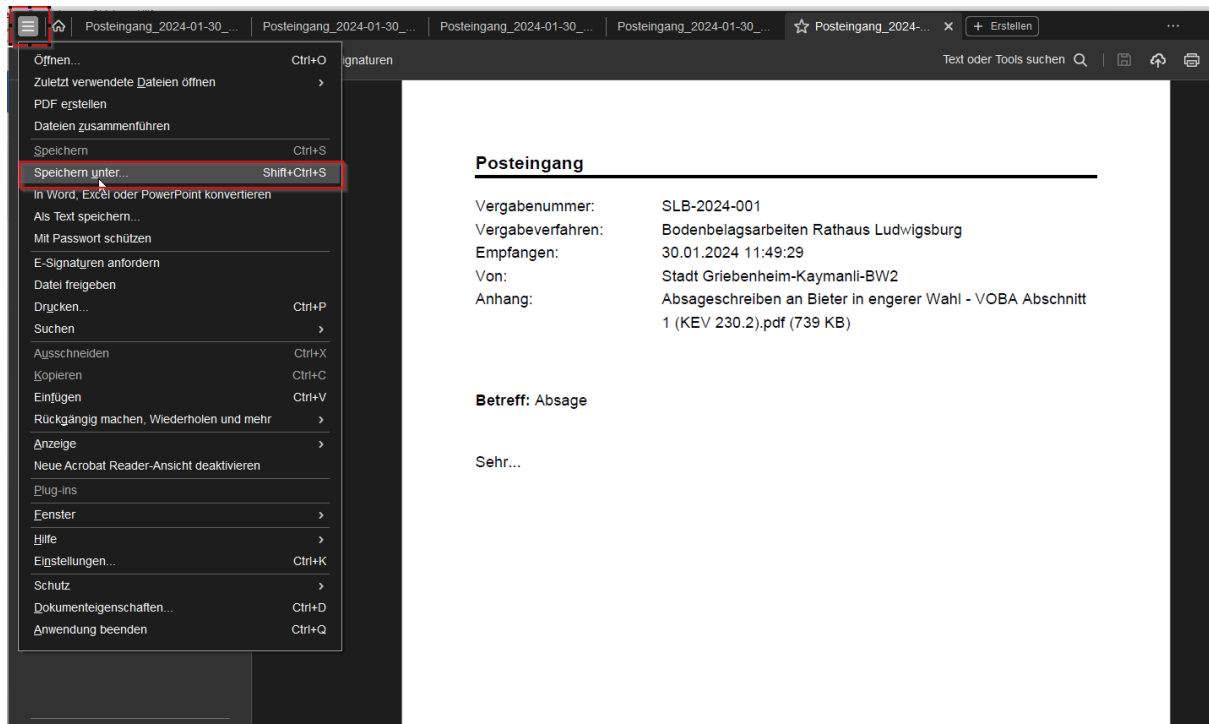
Es öffnet sich ein Fenster, klicken Sie auf den Auswahlpunkt „PDF-Ansicht“.





Schritt 6

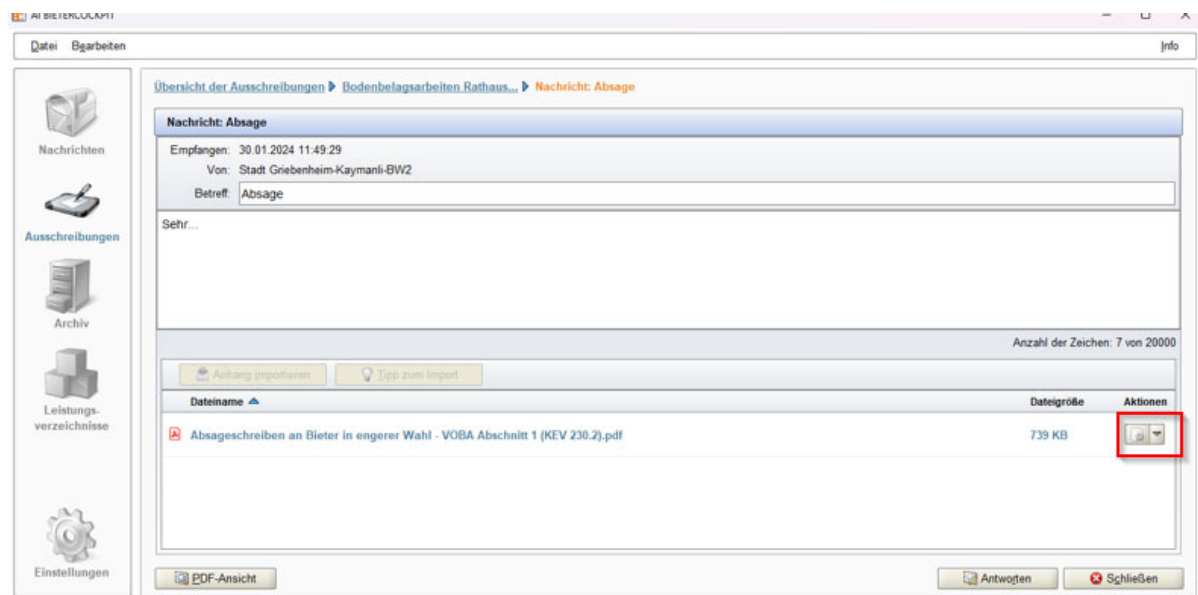
Danach wird das PDF aufgerufen. Sie können das PDF nun über das Programmmenü mit „**Speichern unter**“ sichern. Wählen Sie hierzu den Speicherort auf Ihrer Festplatte aus.



Schritt 7

Um ein PDF-Anhang Ihrer Nachrichten zu speichern, gehen Sie wie folgt vor:

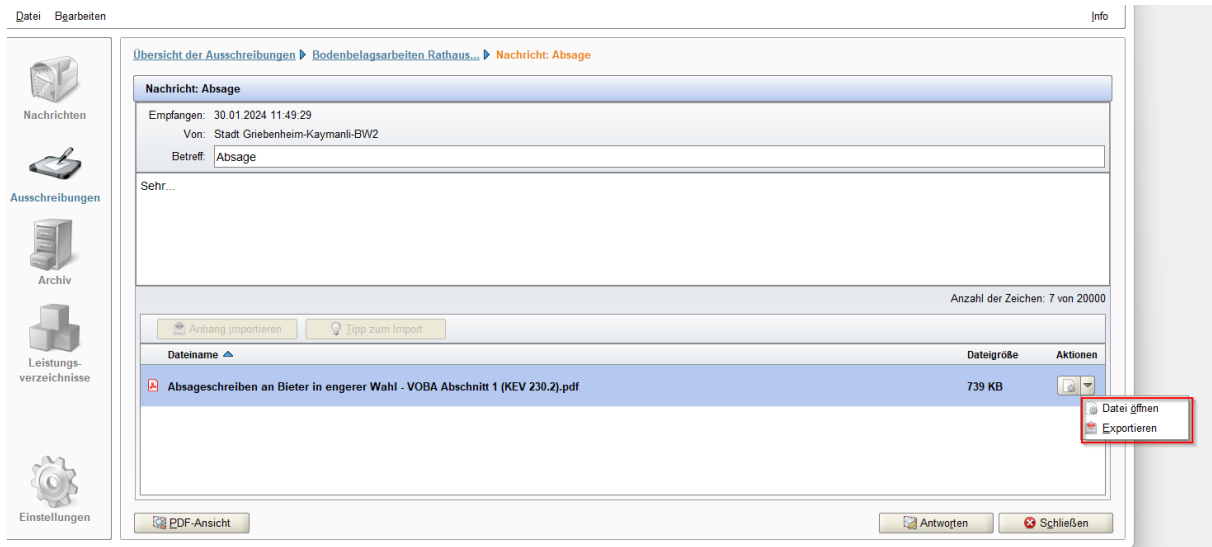
Klicken Sie unter dem Menüpunkt „**Aktion**“ auf die **Pfeiltaste**.





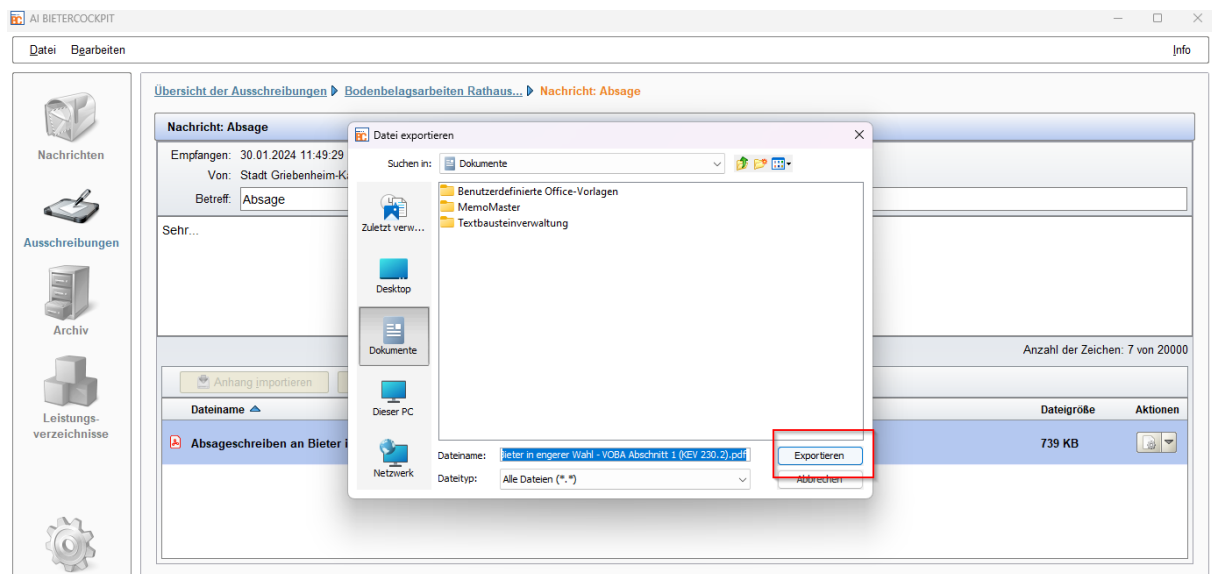
Schritt 8

Wählen Sie die Option „**Exportieren**“, um den Anhang zu sichern.



Schritt 9

Es öffnet sich ein Fenster. Über dieses exportieren Sie den PDF-Anhang. Wählen Sie dazu bitte Ihren gewünschten Speicherplatz. (etwa Desktop, dieser PC, Dokumente etc.)



Hinweis: Sollte sich das Verfahren bereits im Archiv befinden, gilt hier dieselbe Vorgehensweise zur Sicherung der Nachrichten, sowie der dazugehörigen PDFs.